



Бюджетное учреждение Омской области  
дополнительного образования «Центр духовно-  
нравственного воспитания «Исток» -  
Региональный модельный центр дополнительного  
образования детей Омской области

## **Рекомендации для родителей «Как записать ребенка на обучение по программе дополнительного образования в РИС «Навигатор дополнительного образования Омской области»**

Воробьев Никита Александрович,  
методист РМЦ ДОД Омской области



РМЦ  
ДОД  
Омской  
области

## Рекомендации для родителей «Как записать ребенка на обучение по программе дополнительного образования в РИС «Навигатор»

Региональная информационная система «Навигатор дополнительного образования Омской области» (далее – РИС «Навигатор») – это инструмент, призванный повысить доступность и удобство взаимодействия между родителями и организациями, реализующими программы дополнительного образования.

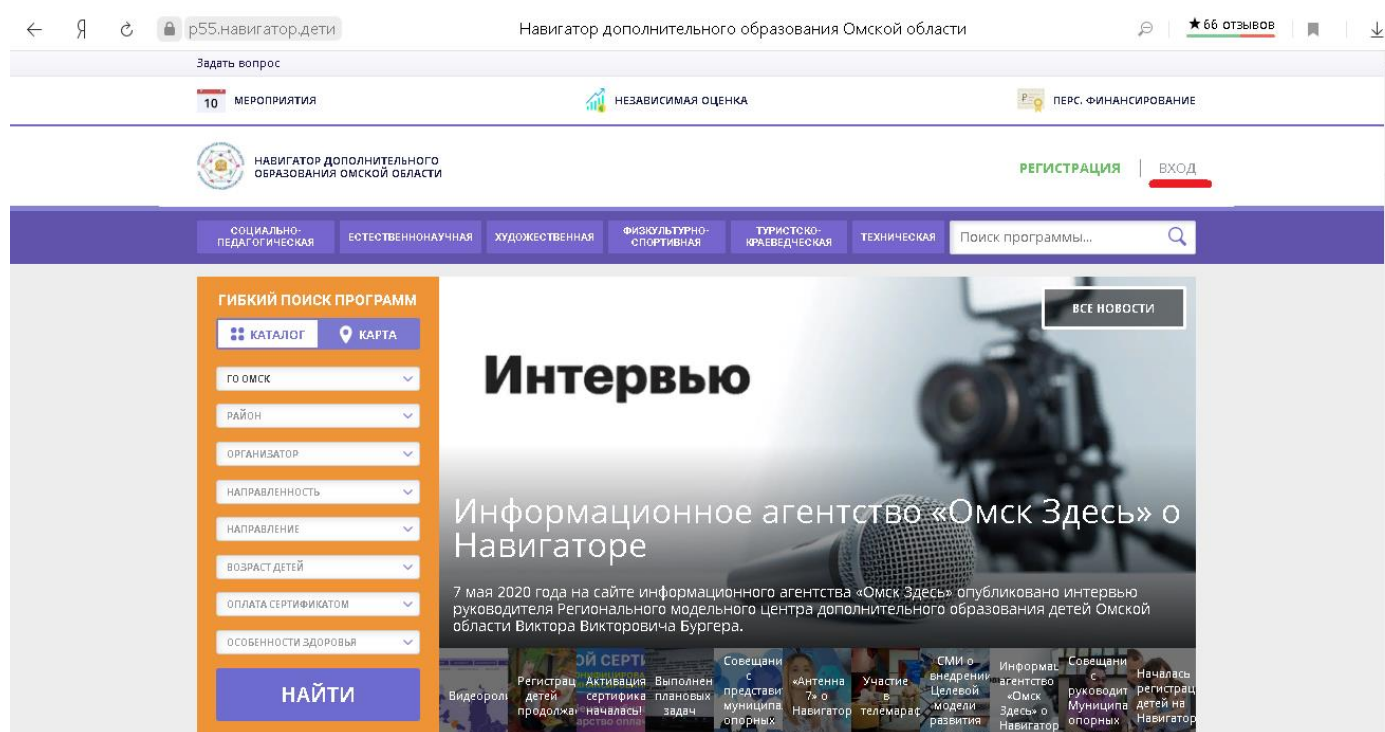
Ключевым инструментом взаимодействия между ними является запись родителями (законными представителями) детей на обучение по программам дополнительного образования.

Для этого родитель должен быть зарегистрирован в РИС «Навигатор».

Ссылка на РИС «Навигатор»: [p55.навигатор.дети](http://p55.навигатор.дети)

## Рекомендации для родителей «Как записать ребенка на обучение по программе дополнительного образования в РИС «Навигатор»

Для того, чтобы записать ребенка на обучение по программе дополнительного образования Вам необходимо зайти на главную страницу РИС «Навигатор» и приступить к поиску программы.







## Рекомендации для родителей «Как записать ребенка на обучение по программе дополнительного образования в РИС «Навигатор»

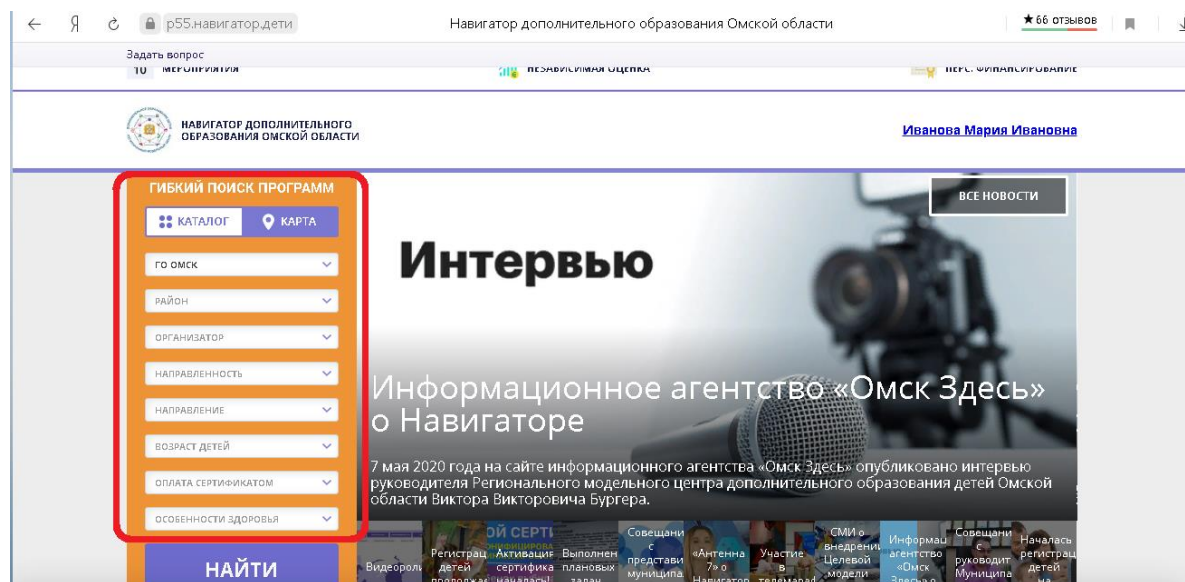
Для поиска интересующей Вас программы дополнительного образования необходимо заполнить форму гибкого поиска.

The screenshot shows the website interface for the 'Навигатор дополнительного образования Омской области' (Navigator of Additional Education of the Omsk Region). The browser address bar shows 'p55.навигатор.дети'. The website header includes the logo, the title 'НАВИГАТОР ДОПОЛНИТЕЛЬНОГО ОБРАЗОВАНИЯ ОМСКОЙ ОБЛАСТИ', and the user name 'Иванова Мария Ивановна'. A sidebar on the left contains a 'ГИБКИЙ ПОИСК ПРОГРАММ' (Flexible Search of Programs) section with a red border. This section includes a 'КАТАЛОГ' button, a 'КАРТА' button, and several dropdown menus: 'ГО ОМСК', 'РАЙОН', 'ОРГАНИЗАТОР', 'НАПРАВЛЕННОСТЬ', 'НАПРАВЛЕНИЕ', 'ВОЗРАСТ ДЕТЕЙ', 'ОПЛАТА СЕРТИФИКАТОМ', and 'ОСОБЕННОСТИ ЗДОРОВЬЯ'. Below these is a 'НАЙТИ' (Find) button. The main content area features a large 'Интервью' (Interview) section with the title 'Информационное агентство «Омск Здесь» о Навигаторе' and a date '7 мая 2020 года'. At the bottom, there is a row of small thumbnail images with text labels like 'Регистрация детей', 'Активация сертификата', 'Выполнение плановых задач', etc.

## Рекомендации для родителей «Как записать ребенка на обучение по программе дополнительного образования в РИС «Навигатор»

Форма гибкого поиска включает в себя следующие фильтры:

1. Муниципалитет.
2. Организация, реализующая программу.
3. Направленность и направление программы.
4. Возраст ребенка.
5. Возможность оплаты сертификатом персонифицированного финансирования.
6. Учёт особенностей здоровья ребёнка.





РМЦ  
ДОД  
Омской  
области

## Рекомендации для родителей «Как записать ребенка на обучение по программе дополнительного образования в РИС «Навигатор»

Вы можете заполнять только определенные графы формы гибкого поиска (например, указать только муниципалитет и возраст ребенка, остальные графы оставить пустыми).

Установив нужные Вам показатели, нажмите кнопку **«Найти»»**.

The screenshot shows the website interface for the 'Навигатор дополнительного образования Омской области'. At the top, there is a navigation bar with links like 'Задать вопрос', '10 МЕРОПРИЯТИЯ', 'НЕЗАВИСИМАЯ ОЦЕНКА', and 'ПЕРС. ФИНАНСИРОВАНИЕ'. Below this is a header with the site logo and 'РЕГИСТРАЦИЯ | ВХОД' links. A purple navigation bar contains categories: 'СОЦИАЛЬНО-ПЕДАГОГИЧЕСКАЯ', 'ЕСТЕСТВЕННОНАУЧНАЯ', 'ХУДОЖЕСТВЕННАЯ', 'ФИЗИКУЛЬНО-СПОРТИВНАЯ', 'ТУРИСТско-КРАЕВЕДЧЕСКАЯ', and 'ТЕХНИЧЕСКАЯ', along with a search bar 'Поиск программы...'. The main content area features a 'ГИБКИЙ ПОИСК ПРОГРАММ' section on the left with a 'КАТАЛОГ' button and a 'КАРТА' button. Below these are dropdown menus for 'ГО ОМСК', 'РАЙОН', 'ОРГАНИЗАТОР', 'НАПРАВЛЕННОСТЬ', 'НАПРАВЛЕНИЕ', 'ВОЗРАСТ ДЕТЕЙ', 'ОПЛАТА СЕРТИФИКАТОМ', and 'ОСОБЕННОСТИ ЗДОРОВЬЯ'. A red rectangle highlights the 'НАЙТИ' button at the bottom of this section. To the right of the search form is a large article titled 'Интервью' with the subtitle 'Информационное агентство «Омск Здесь» о Навигаторе'. Below the article is a row of small thumbnail images with text labels like 'Видеороли', 'Регистрация детей', 'Активация сертификата', 'Выполнение плановых заданий', 'Совещания с представителями муницип. органов', '«Антенна 7+» о Навигаторе', 'Участие в телемараде', 'СМИ о внедрении целевой модели развития региона', 'Информ. агентство «Омск Здесь» о Навигаторе', and 'Совещания с руководит. Муницип. опорных центров'.



РМЦ  
ДОД  
Омской  
области

## Рекомендации для родителей «Как записать ребенка на обучение по программе дополнительного образования в РИС «Навигатор»

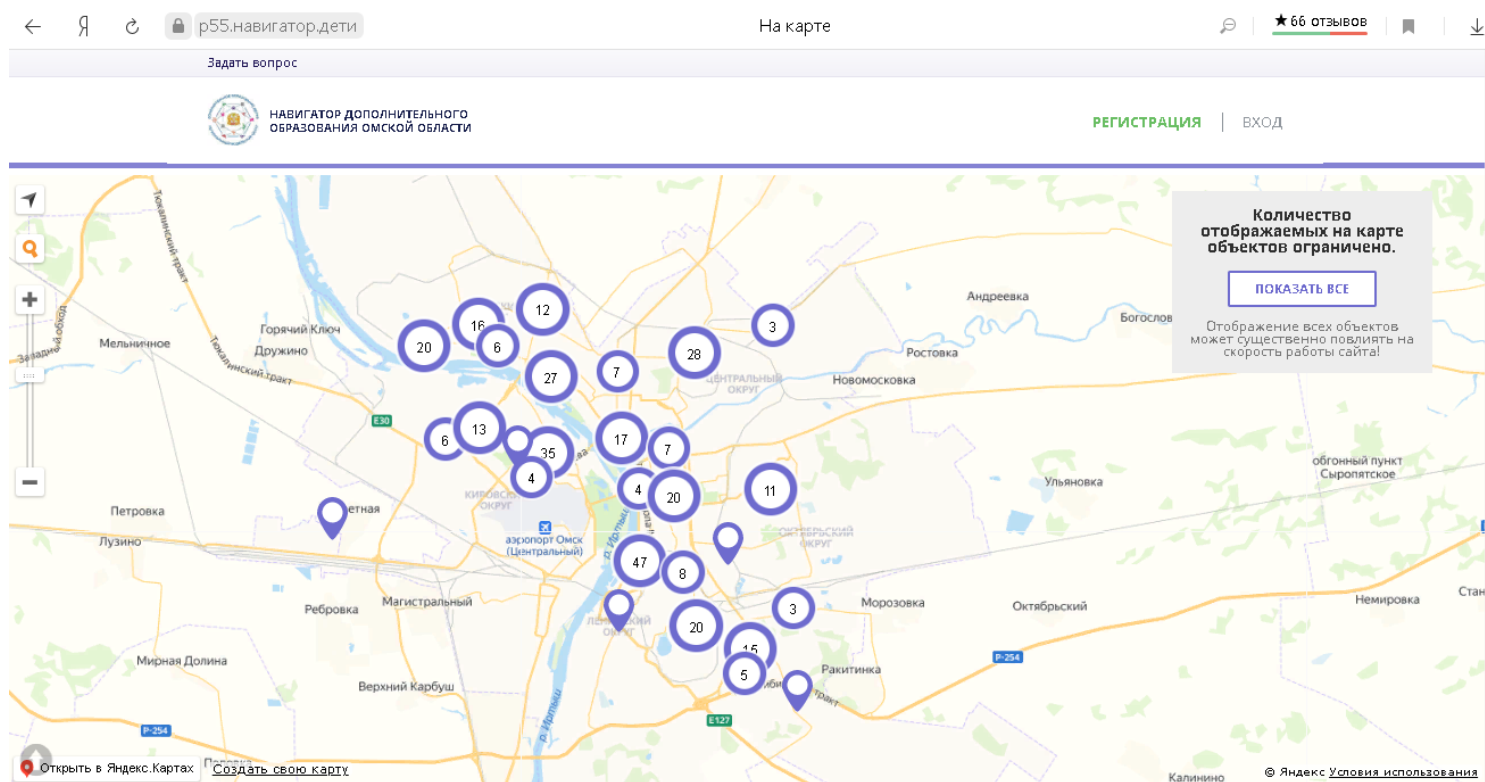
Кроме того, Вы можете выбрать программу исходя из Вашего местоположения. Для этого в форме гибкого поиска выберите вкладку **«Карта»**.

The screenshot shows the website interface for the 'Навигатор дополнительного образования Омской области' (Navigator of Additional Education of the Omsk Region). The browser address bar shows 'p55.навигатор.дети'. The page features a navigation bar with categories: 'СОЦИАЛЬНО-ПЕДАГОГИЧЕСКАЯ', 'ЕСТЕСТВЕННОНАУЧНАЯ', 'ХУДОЖЕСТВЕННАЯ', 'ФИЗИКУЛЬТУРНО-СПОРТИВНАЯ', 'ТУРИСТско-КРАЕВЕДЧЕСКАЯ', and 'ТЕХНИЧЕСКАЯ'. A search bar is labeled 'Поиск программы...'. Below the navigation bar, there is a 'ГИБКИЙ ПОИСК ПРОГРАММ' (Flexible Search of Programs) section. This section includes a 'КАТАЛОГ' button and a 'КАРТА' button, which is highlighted with a red rectangle. Below these buttons are several dropdown menus for filtering: 'ГО ОМСК', 'РАЙОН', 'ОРГАНИЗАТОР', 'НАПРАВЛЕННОСТЬ', 'НАПРАВЛЕНИЕ', 'ВОЗРАСТ ДЕТЕЙ', 'ОПЛАТА СЕРТИФИКАТОМ', and 'ОСОБЕННОСТИ ЗДОРОВЬЯ'. A 'НАЙТИ' (Find) button is at the bottom of the filter section. The main content area displays a map of Russia with a video player overlay titled 'Видеоролик' (Video). The video player shows a map of Russia and text: 'Региональная информационная система «Навигатор дополнительного образования Омской области» дает удивительные возможности для всестороннего развития подрастающего поколения!'. Below the video player, there is a row of small thumbnail images with text: 'Видеоролик', 'Регистрация детей', 'Активация сертификата', 'Выполнен плановых задач', 'Совещание с представителями муниципальных органов', '«Антенна 7» о Навигаторе', 'Участие в телемаре', 'СМИ о внедрении целевой модели развития региона', 'Информационное агентство «Омск Здесь» о Навигаторе', 'Совещание с руководителем Муниципальных центров', and 'Началась регистрация детей на Навигаторе'.



## Рекомендации для родителей «Как записать ребенка на обучение по программе дополнительного образования в РИС «Навигатор»

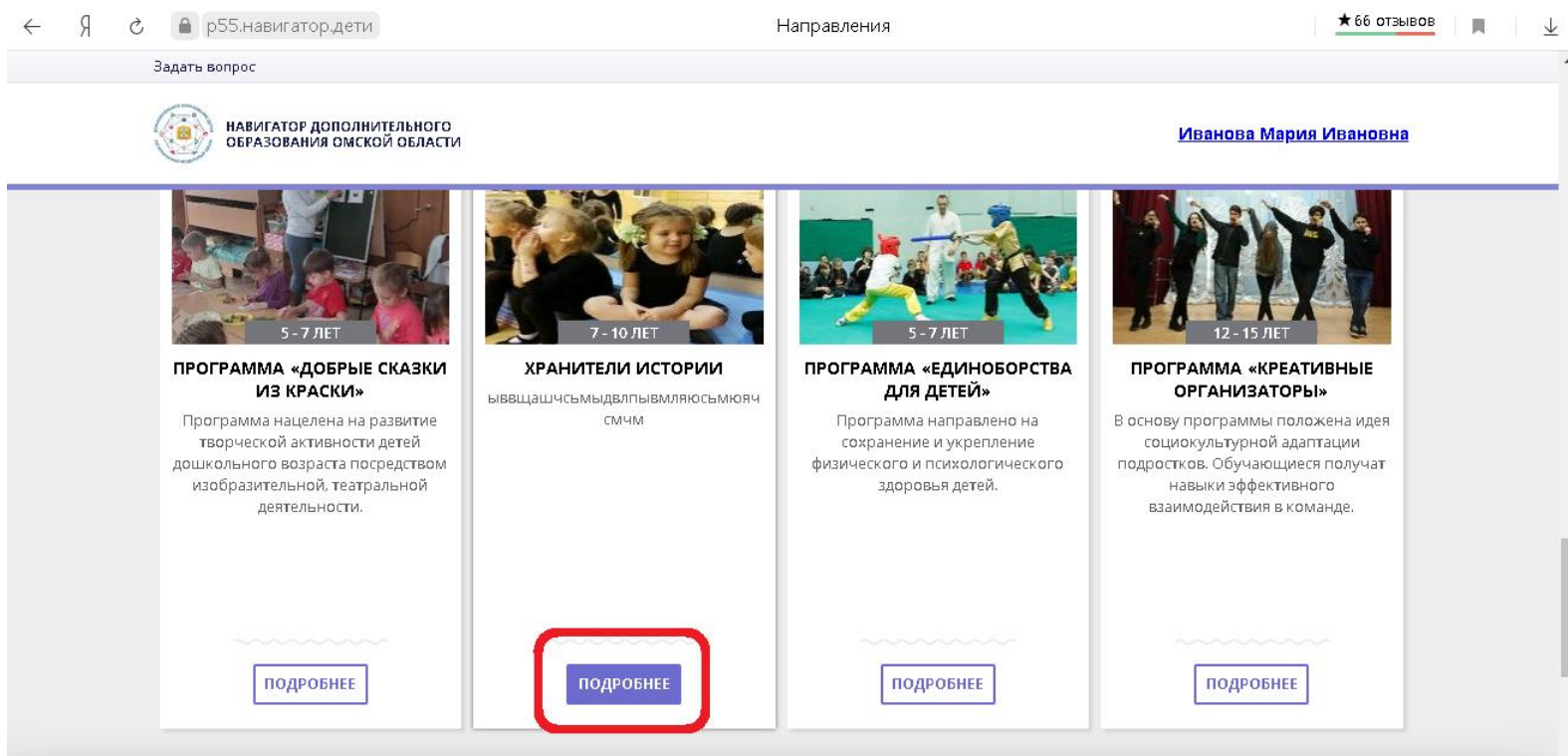
В открывшемся окне Вы увидите карту, на которой будут отмечены все программы и местоположение организаций, в которых они реализуются.






## Рекомендации для родителей «Как записать ребенка на обучение по программе дополнительного образования в РИС «Навигатор»

Выбрав интересующую Вас программу, нажмите кнопку **«Подробнее»**.




← Я ↻ p55.навигатор.дети Направления ★ 66 отзывов

Задать вопрос

 НАВИГАТОР ДОПОЛНИТЕЛЬНОГО ОБРАЗОВАНИЯ ОМСКОЙ ОБЛАСТИ

[Иванова Мария Ивановна](#)




5 - 7 ЛЕТ

**ПРОГРАММА «ДОБРЫЕ СКАЗКИ ИЗ КРАСКИ»**

Программа нацелена на развитие творческой активности детей дошкольного возраста посредством изобразительной, театральной деятельности.

[ПОДРОБНЕЕ](#)




7 - 10 ЛЕТ

**ХРАНИТЕЛИ ИСТОРИИ**

Вывещащсмыдвлпывмляюсмяч смчм

[ПОДРОБНЕЕ](#)




5 - 7 ЛЕТ

**ПРОГРАММА «ЕДИНОБОРСТВА ДЛЯ ДЕТЕЙ»**

Программа направлено на сохранение и укрепление физического и психологического здоровья детей.

[ПОДРОБНЕЕ](#)

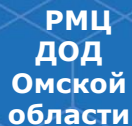


12 - 15 ЛЕТ

**ПРОГРАММА «КРЕАТИВНЫЕ ОРГАНИЗАТОРЫ»**

В основу программы положена идея социокультурной адаптации подростков. Обучающиеся получают навыки эффективного взаимодействия в команде.

[ПОДРОБНЕЕ](#)

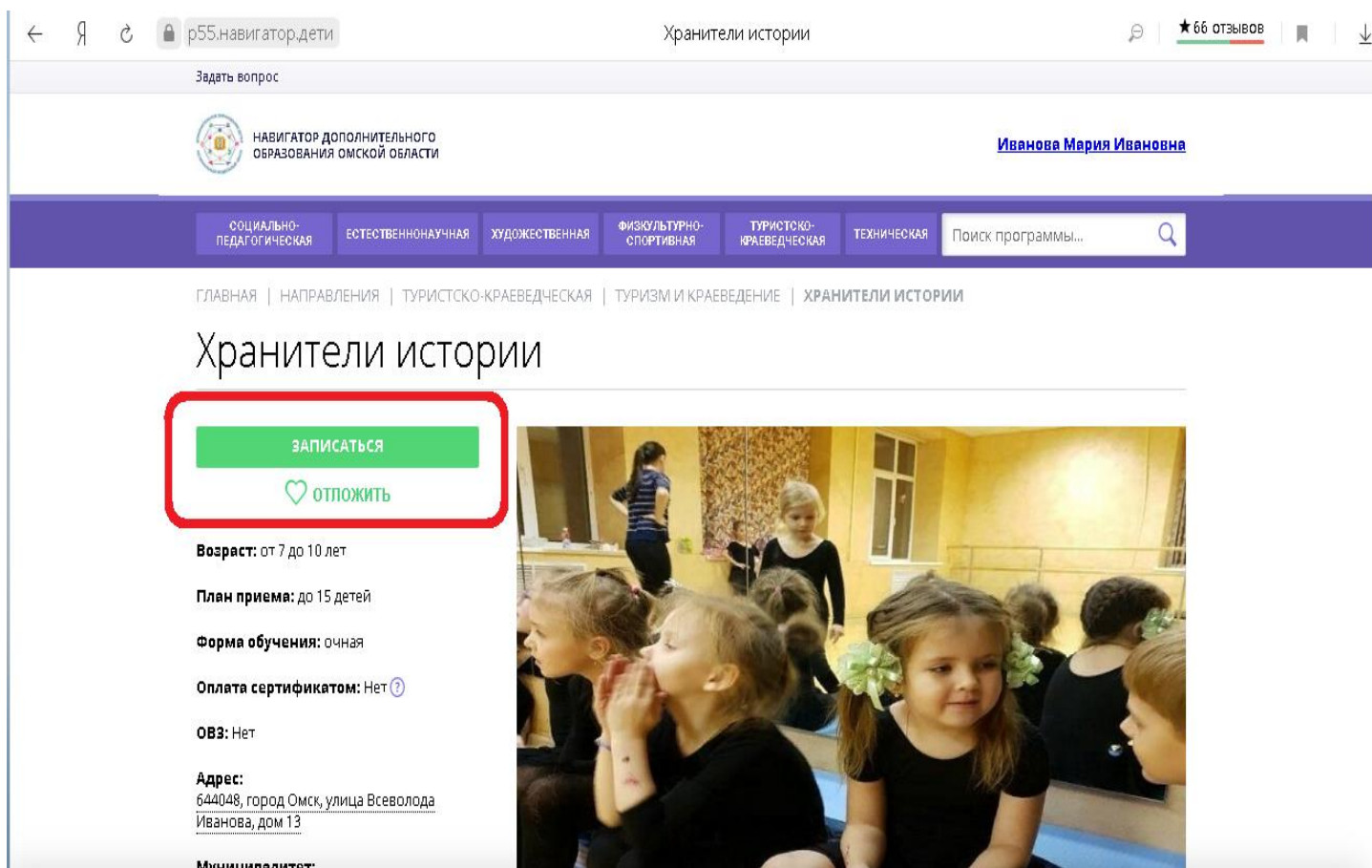


В открывшемся окне можно изучить информацию о программе: цели и задачи, ожидаемые результаты, данные о педагогах, расписание занятий и др.



## Рекомендации для родителей «Как записать ребенка на обучение по программе дополнительного образования в РИС «Навигатор»

Для подачи заявки Вам необходимо нажать кнопку **«Записаться»**.



← Я ↻ 🔒 p55.навигатор.дети Хранители истории ★ 66 ОТЗЫВОВ

Задать вопрос

НАВИГАТОР ДОПОЛНИТЕЛЬНОГО ОБРАЗОВАНИЯ ОМСКОЙ ОБЛАСТИ [Иванова Мария Ивановна](#)


СОЦИАЛЬНО-ПЕДАГОГИЧЕСКАЯ ЕСТЕСТВЕННОНАУЧНАЯ ХУДОЖЕСТВЕННАЯ ФИЗИКУЛЬТУРНО-СПОРТИВНАЯ ТУРИСТСКО-КРАЕВЕДЧЕСКАЯ ТЕХНИЧЕСКАЯ Поиск программы...

ГЛАВНАЯ | НАПРАВЛЕНИЯ | ТУРИСТСКО-КРАЕВЕДЧЕСКАЯ | ТУРИЗМ И КРАЕВЕДЕНИЕ | **ХРАНИТЕЛИ ИСТОРИИ**

### Хранители истории

**ЗАПИСАТЬСЯ**  
❤ ОТПЛОЖИТЬ

**Возраст:** от 7 до 10 лет  
**План приема:** до 15 детей  
**Форма обучения:** очная  
**Оплата сертификата:** Нет (?)  
**ОВЗ:** Нет  
**Адрес:** 644048, город Омск, улица Всеволода Иванова, дом 13  
**Муниципалитет:**





РМЦ  
ДОД  
Омской  
области

## Рекомендации для родителей «Как записать ребенка на обучение по программе дополнительного образования в РИС «Навигатор»

Перед Вами откроется форма заявки на программу, в которой необходимо указать:

1. Группу, в которую Вы хотите записать ребёнка.

← Я ↻ 🔒 p55.навигатор.дети Хранители истории 66 ОТЗЫВОВ

Задать вопрос

НАВИГАТОР ДОПОЛНИТЕЛЬНОГО ОБРАЗОВАНИЯ ОМСКОЙ ОБЛАСТИ Иванова Мария Ивановна

СОЦИАЛЬНО-ПЕДАГОГИЧЕСКАЯ ЕСТЕСТВЕННОНАУЧНАЯ ХУДОЖЕСТВЕННАЯ ФИЗИКУЛЬТУРНО-СПОРТИВНАЯ ТУРИСТско-КРАЕВЕДЧЕСКАЯ ТЕХНИЧЕСКАЯ Поиск программы...

ОФОРМЛЕНИЕ ЗАЯВКИ

Хранители истории

ГРУППА ДАННЫЕ ДЕТЕЙ

ГРУППА:

Группа (№ 15706)

АДРЕС ПРОВЕДЕНИЯ:

644048, город Омск, улица Всеволода Иванова, дом 13

ВСЕ ПРОГРАММЫ УЧРЕЖДЕНИЯ ДОПОЛНИТЕЛЬНОГО ОБРАЗОВАНИЯ:  
[БУ ОО ДО «ЦДНВ „Исток“»](#)

ДАЛЕЕ





РМЦ  
ДОД  
Омской  
области

## Рекомендации для родителей «Как записать ребенка на обучение по программе дополнительного образования в РИС «Навигатор»

2. Ребёнка или детей, в отношении которых оформляется заявка на обучение.

← Я ↻ 🔒 p55.навигатор.дети Хранители истории 66 ОТЗЫВОВ

Задать вопрос

НАВИГАТОР ДОПОЛНИТЕЛЬНОГО ОБРАЗОВАНИЯ ОМСКОЙ ОБЛАСТИ [Иванова Мария Ивановна](#)

**ОФОРМЛЕНИЕ ЗАЯВКИ**

Хранители истории

ГРУППА ДАННЫЕ ДЕТЕЙ

Выберите детей, для которых необходимо создать заявку:

- ☐ Иванов Иван Иванович, 15.06.2015
- ☐ Иванова Первая Ивановна, 28.09.2013
- ☐ Иванов Второй Иванович, 30.04.2011
- ☐ Иванов Кирилл Иванович, 26.08.2009

Если ребенка нет в списке, пожалуйста, перейдите в [личный кабинет](#) и добавьте ребенка.

НАЗАД ДАЛЕЕ



РМЦ  
ДОД  
Омской  
области

## Рекомендации для родителей «Как записать ребенка на обучение по программе дополнительного образования в РИС «Навигатор»

Заполнив форму заявки, нажмите кнопку «Далее».

← Я ↻ 🔒 p55.навигатор.дети Хранители истории 66 отзывов

Задать вопрос

НАВИГАТОР ДОПОЛНИТЕЛЬНОГО ОБРАЗОВАНИЯ ОМСКОЙ ОБЛАСТИ [Иванова Мария Ивановна](#)

ОФОРМЛЕНИЕ ЗАЯВКИ

Хранители истории

ГРУППА ДАННЫЕ ДЕТЕЙ

Выберите детей, для которых необходимо создать заявку:

- ☒ Иванов Иван Иванович, 15.06.2015
- ☐ Иванова Первая Ивановна, 28.09.2013
- ☐ Иванов Второй Иванович, 30.04.2011
- ☐ Иванов Кирилл Иванович, 26.08.2009

Если ребенка нет в списке, пожалуйста, перейдите в [личный кабинет](#) и добавьте ребенка.

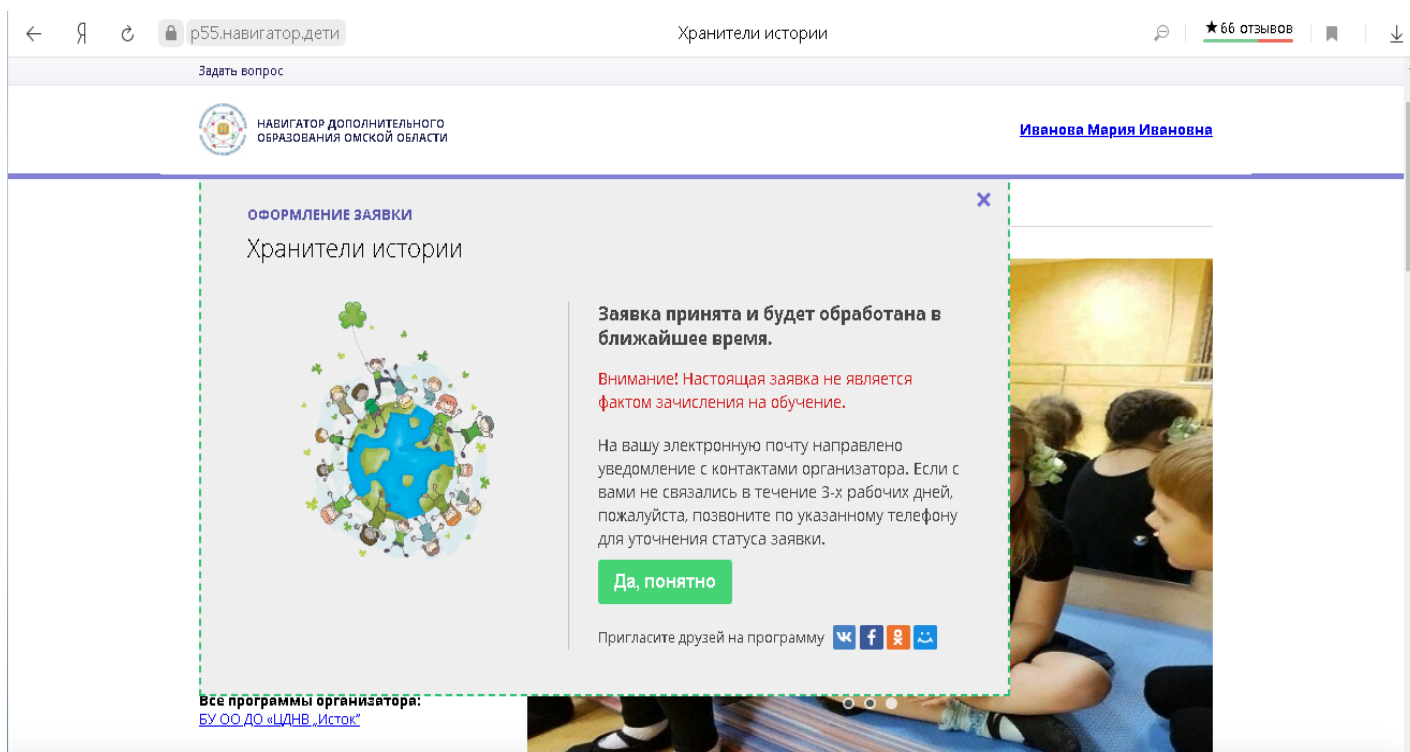
НАЗАД ДАЛЕЕ

Контакты организации:

## Рекомендации для родителей «Как записать ребенка на обучение по программе дополнительного образования в РИС «Навигатор»

В открывшемся окне Вы увидите сообщение о том, что Ваша заявка принята, и будет обработана в ближайшее время.

Вам на электронную почту будет отправлено уведомление о подаче заявки на обучение.





РМЦ  
ДОД  
Омской  
области

## Рекомендации для родителей «Как записать ребенка на обучение по программе дополнительного образования в РИС «Навигатор»

Преподаватель организации, реализующей программу дополнительного образования, рассматривает поступившую заявку и принимает решение о ее подтверждении или отклонении, обрабатывает заявку в РИС «Навигатор» и при необходимости связывается с родителями для уточнения информации.

Вам на электронную почту поступит системное сообщение о результатах рассмотрения заявки и контактные данные организации, реализующей программу дополнительного образования, на которую Вы подали заявку. В случае отклонения Вашей заявки, сообщение будет содержать причину отказа.





РМЦ  
ДОД  
Омской  
области

## Рекомендации для родителей «Как записать ребенка на обучение по программе дополнительного образования в РИС «Навигатор»



Важно помнить, что подтвержденная заявка не является обязательным условием для зачисления ребенка на обучение.

Подтверждение заявки означает готовность организации принять ребенка на обучение по программе при соблюдении всех необходимых условий и требований, установленных для реализации конкретной программы.

В случае одобрения заявки, с Вами свяжется представитель организации, реализующей программу дополнительного образования, и пригласит для подписания соответствующих документов.



## Рекомендации для родителей «Как записать ребенка на обучение по программе дополнительного образования в РИС «Навигатор»

Представитель организации, реализующей программу дополнительного образования, сможет записать Вашего ребенка на обучение по программе дополнительного образования только после подтверждения данных о ребенке в РИС «Навигатор».

Для подтверждения данных ребенка Вам необходимо предоставить следующие документы:

1. Копию свидетельства о рождении ребёнка или паспорта ребёнка.
2. Копию документа, удостоверяющего личность родителя (законного представителя) ребёнка.
3. Копию документа, подтверждающего место жительства ребёнка.
4. Копию документа, подтверждающего регистрацию в системе индивидуального (персонифицированного) учёта и содержащего сведения о страховом номере индивидуального лицевого счёта (СНИЛС ребёнка).



## Рекомендации для родителей «Как записать ребенка на обучение по программе дополнительного образования в РИС «Навигатор»

Получить информацию о поданных заявках, а также их статусах Вы можете в своём личном кабинете во вкладке **«История заявок»**.

СОЦИАЛЬНО-ПЕДАГОГИЧЕСКАЯ ЕСТЕСТВЕННОНАУЧНАЯ ХУДОЖЕСТВЕННАЯ ФИЗИКУЛЬТУРНО-СПОРТИВНАЯ ТУРИСТско-краеведческая ТЕХНИЧЕСКАЯ Поиск программы...

ЛИЧНЫЙ КАБИНЕТ В КАТАЛОГ ВЫХОД

ПРОФИЛЬ ДЕТИ ДОСТИЖЕНИЯ **ИСТОРИЯ ЗАЯВОК** ИСТОРИЯ ПРОСМОТРОВ ОТЛОЖЕНО ПАРОЛЬ

ВАША ФАМИЛИЯ ВАШЕ ИМЯ ВАШЕ ОТЧЕСТВО

ВАШ ТЕЛЕФОН ВАША ПОЧТА МУНИЦИПАЛИТЕТ

СОХРАНИТЬ ОТМЕНИТЬ ИЗМЕНЕНИЯ



РМЦ  
ДОД  
Омской  
области

## Рекомендации для родителей «Как записать ребенка на обучение по программе дополнительного образования в РИС «Навигатор»

### По вопросам работы в РЕГИОНАЛЬНОЙ ИНФОРМАЦИОННОЙ СИСТЕМЕ «НАВИГАТОР ДОПОЛНИТЕЛЬНОГО ОБРАЗОВАНИЯ ОМСКОЙ ОБЛАСТИ»

Вы можете обратиться в  
БУ ОО ДО «ЦДНВ «Исток» - Региональный модельный  
центр дополнительного образования детей  
Омской области (РМЦ ДОД Омской области)

Телефон: (3812) 45-09-26

e-mail: [istok\\_achair@mail.ru](mailto:istok_achair@mail.ru)

САЙТ РМЦ ДОД Омской области: <http://rmc55.omsk.obr55.ru>